

Konferenz mit Konferenzspinne und externen Teilnehmern



Um mit der Konferenzspinne im Besprechungsraum eine (wiederkehrende) Konferenz mit externen Teilnehmern einzurichten, also Teilnehmern, die sich nicht im Besprechungsraum aufhalten, so geht dies mit dem Fusion-Client wie folgt:






- 1) Planen des Konferenz-Termins im Outlook
- 2) Besprechungsraum als Teilnehmer im Termin hinzufügen
- 3) Konferenz als moderierte Konferenz einrichten

Sprachkonferenz

☒ Moderierte Konferenz

- 4) Moderator auswählen und zusätzlich Besprechungsraum als Moderator einplanen

Carsten.Pahl@medie...	Eingeladener Teil...	▼	
besprechungsraum5...	Moderator	▼	
	Eingeladener Teilnehmer		
	Moderator		

Joerg-Peter.Walkenh...	Moderator		
Carsten.Zeug@medie...	Eingeladener Teil...	▼	
Torsten.Kohlmann@...	Eingeladener Teil...	▼	
Carsten.Pahl@medie...	Eingeladener Teil...	▼	
besprechungsraum5...	Moderator	▼	

- 5) Besprechungsraum muss angerufen werden
- 7) Konferenzplanung mit OK bestätigen

OpenScape-Konferenz

Konferenztitel

Titel: TELEFONKONFERENZ

Teilnehmer

Walkenhorst, Jörg Pe...	Business: +49 42...	+49 421 9579 7255	Joerg-Peter.Walkenh...	Moderator	
Zeug, Carsten	Business: +49 42...	+49 421 9579 7070	Carsten.Zeug@medie...	Eingeladener Teil...	
Kohlmann, Torsten	Business: +49 42...	+49 421 9579 7435	Torsten.Kohlmann@...	Eingeladener Teil...	
Pahl, Carsten	Business: +49 42...	+49 421 9579 7715	Carsten.Pahl@medie...	Eingeladener Teil...	
Besprechungsraum 5 ...	Business: +49 42...	+49 421 9579 7536	besprechungsraum5...	Moderator	

Einladungstext

Chinesisch (Vereinfacht, VR China)	<input type="checkbox"/>
Deutsch	<input checked="" type="checkbox"/>
Englisch (USA)	<input type="checkbox"/>
Französisch (Frankreich)	<input type="checkbox"/>
Italienisch (Italien)	<input type="checkbox"/>
Niederländisch (Belgien)	<input type="checkbox"/>

Webkonferenz
☐ Webkonferenz hinzufügen

Bevorzugter Webkonferenz-Anbieter

WebCollaboration

Videokonferenz
☐ Videokonferenz hinzufügen

Sprachkonferenz
☒ Moderierte Konferenz
☐ Namensaufzeichnung

OK
Abbrechen

8) Termin versenden

Nun können die Teilnehmer der Konferenz erst miteinander sprechen, wenn im Besprechungsraum das Gespräch an der angerufenen Konferenzspinne angenommen wird und sich somit die Teilnehmer im Besprechungsraum mit der Konferenzspinne als Moderator die Konferenz aktivieren.