







Integration Vi&Va Anzeigen

Im Folgenden finden Sie eine Beschreibung der **Integration des Vi&Va** in das MSP Kassensystem.

- ▼ **Integration VI&VA**
 -   Zuordnung VI&VA User - SAP User
 -   Baranzeigen Schnittstelle einrichten
 -   Zuordnung Kassengruppe - VI&VA Verkaufsbüro

Siehe auch:

[Übersicht](#)

[Customizing Kassenorganisation](#)

[Customizing Kassenvorgänge](#)

[Customizing Navigationsleiste](#)

[Customizing Kassenbeleg](#)

[Customizing Warengruppe/Material/Set](#)

[Customizing Zahlarten](#)

[Customizing Geldbestandsaufnahme](#)

[Customizing allgemeine Einstellungen](#)

[Integration FI](#)

[Integration MM](#)

[Integration Kartenterminal \(providerabhängig\)](#)

[Integration Kartenterminal](#)

[Integration Gutscheinverwaltung](#)

[Integration IS-M/AM](#)