










Nachrichten

An dieser Stelle findet die Pflege der kundenindividuellen **Nachrichten** für die interne Verwendung im Unternehmen statt.

Sicht "MSP easySD: Nachrichtensteuerung" ändern: Übersicht					
<div> Neue Einträge      </div>					
MSP easySD: Nachrichtensteuerung					
	BuKr	Nachrichtenklasse	Msg-Nr.	Msg-Typ	Bemerkung
	0001	/MSP/ESD	126	S	Geschäftspartner existiert nicht
	0001	/MSP/ESD	127	E	Geschäftspartner mit Löschvormerkung
	0001	/MSP/ESD	128	E	Geschäftspartner ist gesperrt
	0001	/MSP/ESD	400	W	Kein gültiges Mandat vorhanden. Bitte legen Sie
	0001	/MSP/ESD	401	W	Buchungskreis hat keine Gläuiger-ID!
	0001	/MSP/ESD	402	W	GP hat keine IBAN!
	0002	/MSP/ESD	92	S	
	0002	/MSP/ESD	126	S	Geschäftspartner existiert nicht
	0003	/MSP/ESD	92	S	
	0003	/MSP/ESD	126	S	Geschäftspartner existiert nicht
	0005	/MSP/ESD	92	S	
	0005	/MSP/ESD	126	S	Geschäftspartner existiert nicht

Mit Hilfe des Buttons "ändern"  können Sie bestehende Einträge bearbeiten.

Über den Button "neue Einträge"  können Sie weitere Nachrichten anlegen. Dabei müssen Sie folgende Felder befüllen:

BUKRS	Buchungskreis
MSGID	Nachrichtenklasse
MSGNR	Nachrichtennummer
MSGTY	Nachrichtentyp