


















# Honorarabrechnung Symbole

## Symbole in der Systemfunktionsleiste

Symbol	Name	Verwendung
	Enter	Datenfreigabetaste OKAY (Transaktion)
	Kommandofeld	Hier können Sie direkt Befehle an das R/3- System absetzen.
	Sichern	Daten sichern
	Zurück	Durch Anklicken dieser Taste gehen Sie eine Stufe in der Anwendungshierarchie zurück.
	Beenden	Durch Anklicken dieser Taste beenden Sie die aktuelle Anwendung, ohne Ihre Daten zu sichern.
	Abbrechen	Durch Anklicken dieser Taste brechen Sie die aktuelle Anwendung ab, ohne Ihre Daten zu sichern. Zurück auf die Startseite (Vertragsselektion) nach dem Speichern oder ohne Sicherung
	Drucken	Druckfunktion aufrufen
	Suchen	Suchfunktion aufrufen
	Weiter suchen	Suchfunktion mit Detailsuche aufrufen
	Erste Seite	In einer Liste wird zur ersten Seite geblättert
	Vorige Seite	In einer Liste wird zur vorhergehenden Seite geblättert
	Nächste Seite	In einer Liste wird zu der nächsten Seite geblättert
	Letzte Seite	In einer Liste wird zur letzten Seite geblättert
	Modus erzeugen	Mit diesem Symbol öffnen Sie ein neuen R/3 Bildschirm
	SAPGUI-Verknüpfung	Erstellen einer SAPGUI-Verknüpfung
	Hilfe	Hilfefunktion aufrufen
	Layout-Menü	Layout-Menü aufrufen

## Symbole in der MSP Honorarabrechnung

Symbol	Name	Funktion
<a href="#">blocked URL</a>	Honorarmeldungen	Mit diesem Button werden die Honorarmeldungen aufgerufen
<a href="#">blocked URL</a>	Honorare	Es öffnet sich eine Liste mit der Monatsauswertung der laufenden Honorare
<a href="#">blocked URL</a>	Kürzel	Es öffnet sich eine Liste mit Autorenkürzeln
<a href="#">blocked URL</a>	Blättern vor	Es wird eine Seite weiter geblättert
<a href="#">blocked URL</a>	Blättern zurück	Es wird eine Seite zurück geblättert

<a href="#">blocked URL</a>	Suchhilfe	Suchhilfe oder Taste F4
<a href="#">blocked URL</a>	Aktualisieren	Die Ansicht wird aktualisiert
<a href="#">blocked URL</a>	Autor wechseln	Hier kann in einen anderen Autoren gewechselt werden
<a href="#">blocked URL</a>	Abgrenzen	Mit diesem Button können die Honorare abgegrenzt werden.
<a href="#">blocked URL</a>	Mehrfachselektion	Wenn nicht nur ein Wert ausgewählt werden soll, dann können mit Hilfe dieses Buttons noch weitere Werte ausgewählt werden.
<a href="#">blocked URL</a>	Rückgängig	Änderungen können mit diesem Button rückgängig gemacht werden, solange sie noch nicht gespeichert sind. Dazu die gewünschte Zeile markieren.
<a href="#">blocked URL</a>	Tagespauschale	Ausgewählte Zeilen können mit diesem Button zu einer Tagespauschale zusammengefasst werden.